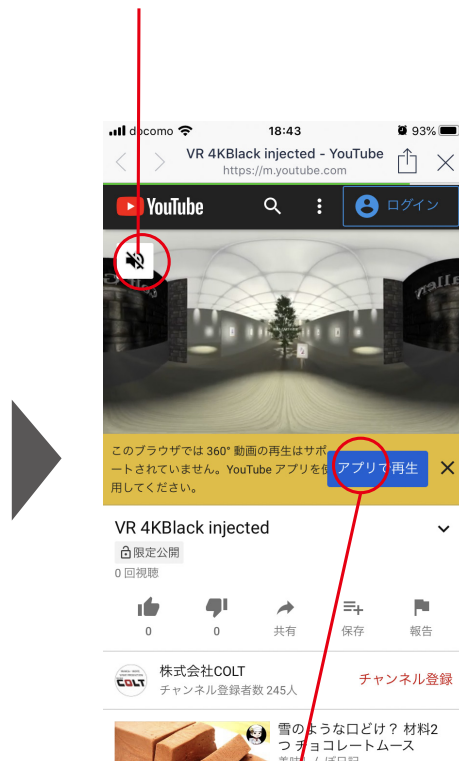
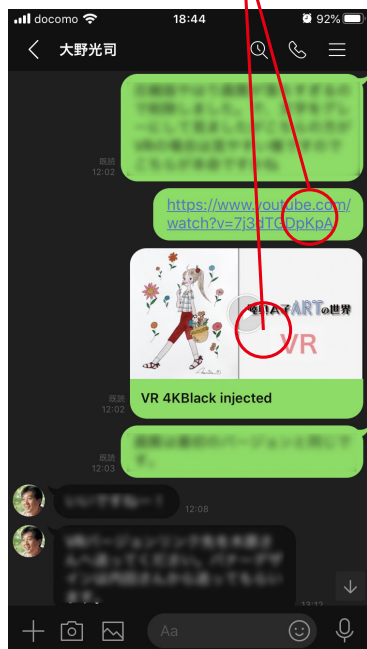


消音モードをタップして音が出る様にする

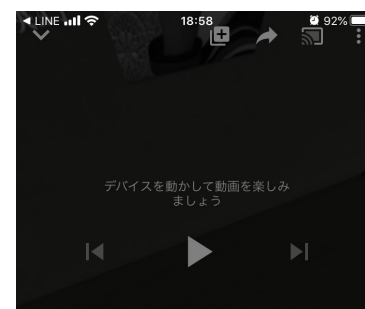
どちらかをタップ




アプリで再生をタップ  
(youtube モードじゃないと 360 度再生されません)

画質を変更する場合

グラスモードをタップ  
もしくは右上をタップ



完成、VR グラスでご覧ください  
レンズの調整が必要な場合があります。



スマホで気軽にVRを体感

3D の映像をスマートフォンで簡単に体感できる  
スマートフォン専用 VR グラス。  
臨場感あふれるリアルな映像を迫力の 3D-VR で  
上下左右 360°全方向から楽しめます。



360°開放的な映像を楽しめる